

令和3年度 第1回
県立高校将来構想検討協議会

～山口県における県立高校の現状について～

資料

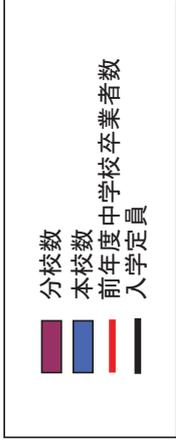
日 時 令和3年5月31日（月）
午後3時～午後5時

山口県教育委員会

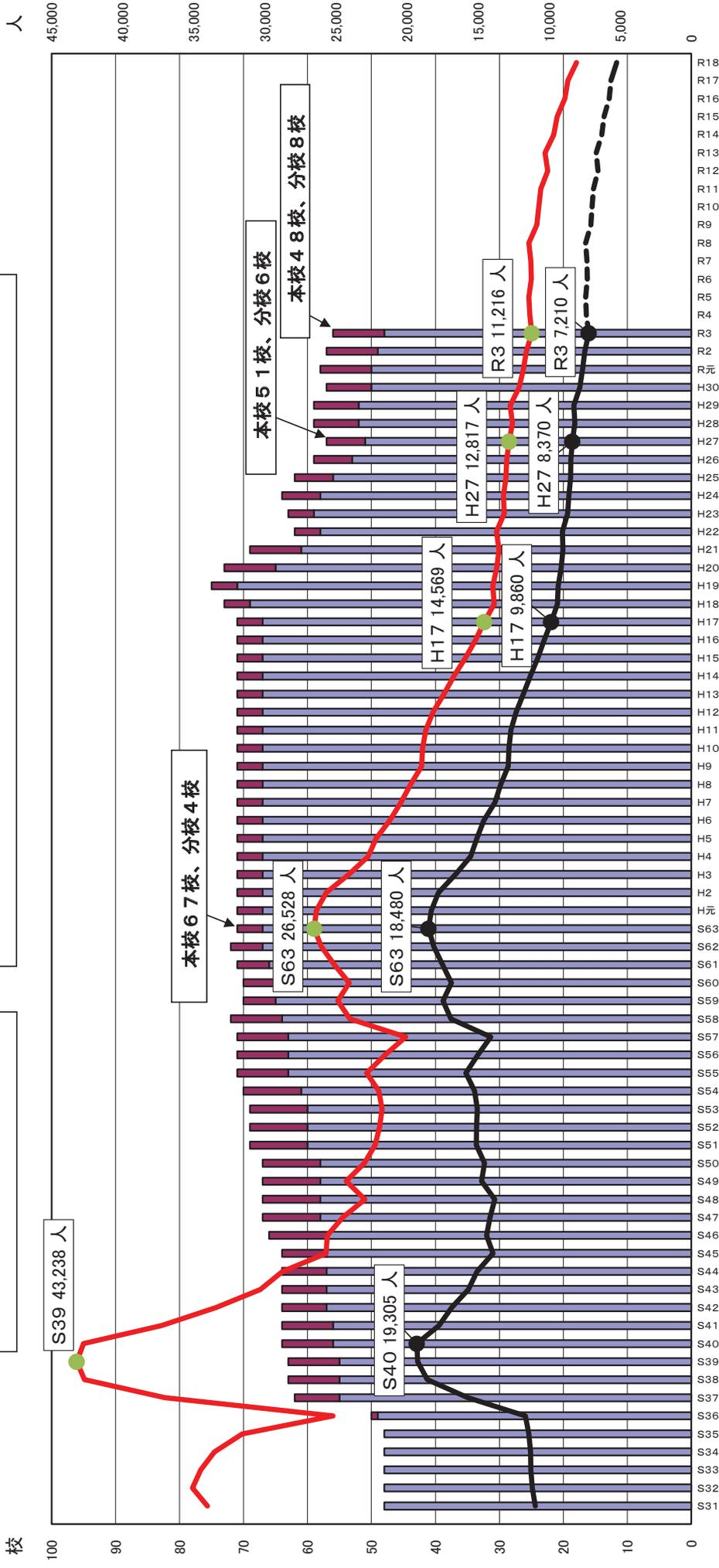
目 次

本県の中学校卒業生数と公立高等学校全日制課程の入学定員・学校数の推移	1
中学校卒業生の進路状況の推移	2
今後の中学校卒業見込者数	3
今後の地域別中学校卒業見込者数	3
高等学校等所在地図（令和3年度募集）	4
公立高等学校入学定員（令和3年度）	5
公立高等学校等の地域別・学科別にみる学校配置（令和3年度募集）	6
公立高等学校等の地域別・募集学級数別にみる学校配置（令和3年度募集）	7
これまでの特色ある学校づくりの取組	8
これまでの再編整備の状況	9
市町立中学校2・3年生の公立高校の学科別希望状況及び入学定員（全日制課程）	10
市町立中学校2・3年生の進路希望調査集計結果	11
公立高等学校等卒業生の学科別進路状況（全日制課程）	12
県外流出の状況	13

■ 本県の中学校卒業生数と公立高等学校全日制課程の入学定員・学校数の推移



* 1 「前年度中学校卒業生数」のうち、令和12年度までは学校基本調査による。
 また、令和13年度以降は住民基本台帳（令和3年5月1日）による。
 * 2 令和4年度以降の「入学定員」は、令和4年度における「前年度中学校卒業生」
 に対する「入学定員」の割合を用いて推計したものである。



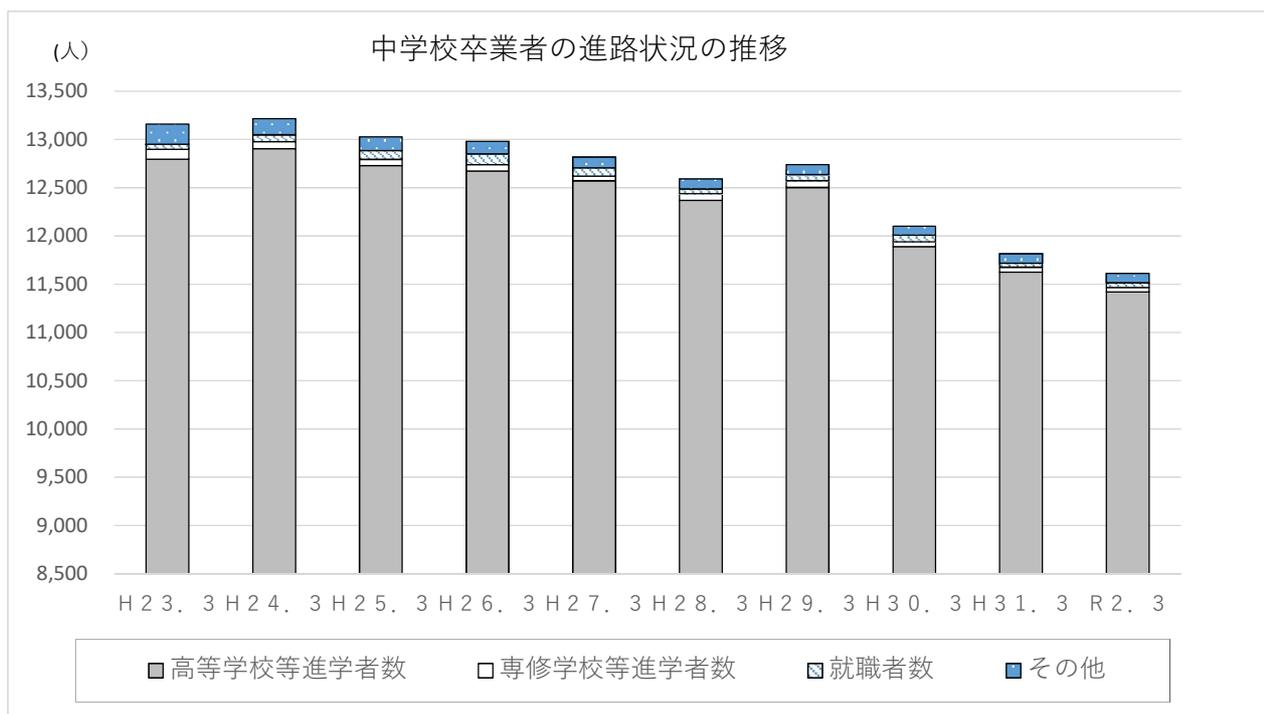
年 度	S35	S40	S45	S50	S55	S60	H2	H7	H12	H17	H22	H27	R2	R3	R8	R13	R18
前年度中学校卒業生数	31,593	42,764	25,696	23,002	22,839	24,069	25,683	20,419	18,172	14,569	13,695	12,817	11,611	11,216	11,431	10,283	8,073
全日制課程の入学定員	11,435	19,305	13,950	14,545	15,855	16,875	17,775	13,805	12,325	9,860	9,070	8,370	7,485	7,210			
学校数 (本校+分枝)	48+0	56+8	57+7	58+9	63+8	65+5	67+4	67+4	67+4	67+4	58+4	51+6	49+8	48+8			

■ 中学校卒業者の進路状況の推移

学校基本調査から

	H23. 3	H24. 3	H25. 3	H26. 3	H27. 3	H28. 3	H29. 3	H30. 3	H31. 3	R2. 3
中学校卒業者数	13,160	13,215	13,030	12,985	12,817	12,590	12,738	12,102	11,815	11,611
(全国)	1,176,923	1,195,204	1,185,054	1,192,990	1,174,529	1,169,415	1,160,267	1,133,016	1,112,083	1,087,468
高等学校等進学者数	12,797	12,905	12,729	12,674	12,572	12,367	12,503	11,888	11,624	11,419
割合	97.2%	97.7%	97.7%	97.6%	98.1%	98.2%	98.2%	98.2%	98.4%	98.3%
(全国の割合)	98.2%	98.3%	98.4%	98.4%	98.5%	98.7%	98.8%	98.8%	98.8%	98.8%
専修学校等進学者数	100	72	65	65	48	70	69	52	51	47
割合	0.8%	0.5%	0.5%	0.5%	0.4%	0.6%	0.5%	0.4%	0.4%	0.4%
(全国の割合)	0.4%	0.4%	0.4%	0.3%	0.4%	0.3%	0.3%	0.3%	0.3%	0.3%
就職者数	55	71	91	111	85	49	64	70	42	47
割合	0.4%	0.5%	0.7%	0.9%	0.7%	0.4%	0.5%	0.6%	0.4%	0.4%
(全国の割合)	0.3%	0.4%	0.4%	0.4%	0.3%	0.3%	0.3%	0.2%	0.2%	0.2%
その他	207	166	142	132	112	104	102	92	97	98
割合	1.6%	1.3%	1.1%	1.0%	0.9%	0.8%	0.8%	0.8%	0.8%	0.8%
(全国の割合)	1.0%	0.9%	0.9%	0.8%	0.7%	0.7%	0.6%	0.6%	0.6%	0.7%

※ 高等学校等進学者数とは、高等学校の全日制、定時制、通信制、中等教育学校後期課程、高等専門学校、特別支援学校高等部へ進学したもの(進学と同時に就職したものを含む)

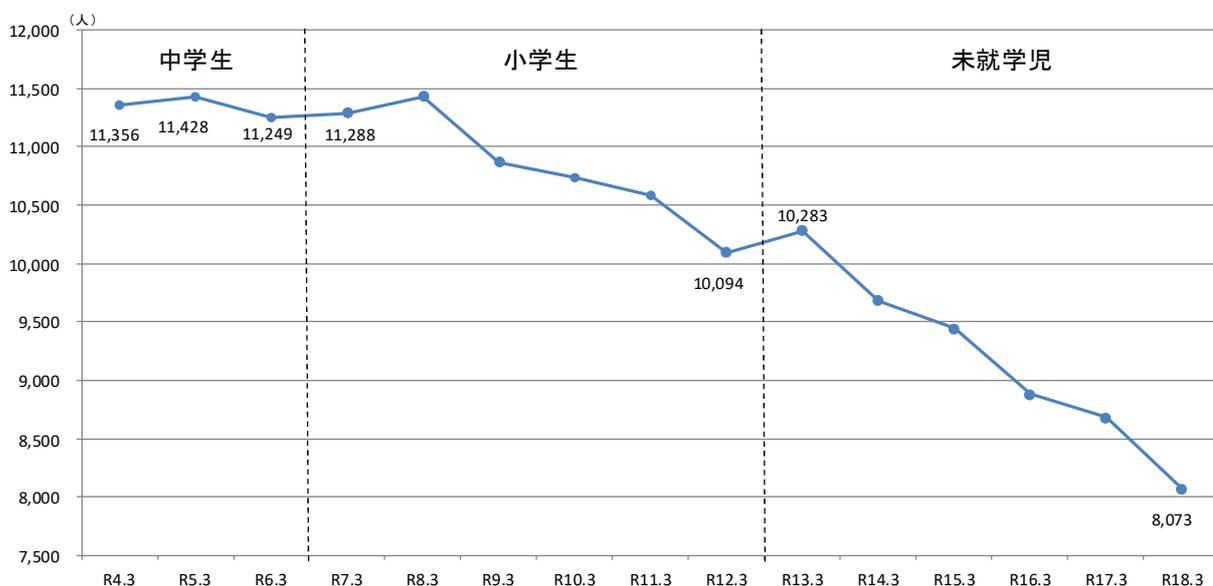


■ 今後の中学校卒業見込者数

R3.5.1現在 高校教育課調べ

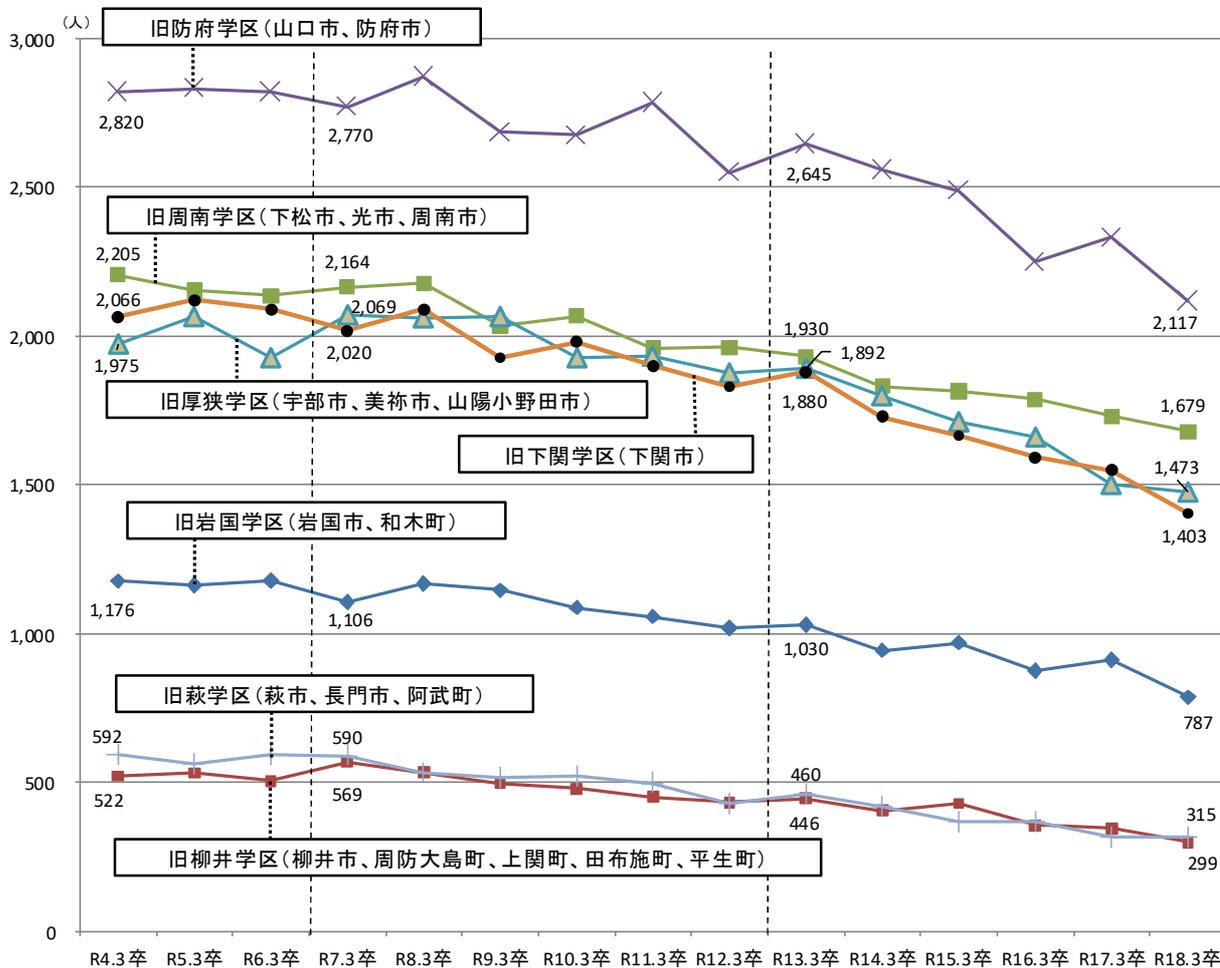
卒業年月	R4.3	R5.3	R6.3	R7.3	R8.3	R9.3	R10.3	R11.3	R12.3	R13.3	R14.3	R15.3	R16.3	R17.3	R18.3
項目	現中3	現中2	現中1	現小6	現小5	現小4	現小3	現小2	現小1	5歳児	4歳児	3歳児	2歳児	1歳児	0歳児
県内合計	11,356	11,428	11,249	11,288	11,431	10,867	10,735	10,581	10,094	10,283	9,684	9,441	8,883	8,682	8,073
前年度比	140	72	-179	39	143	-564	-132	-154	-487	189	-599	-243	-558	-201	-609
累積	140	212	33	72	215	-349	-481	-635	-1,122	-933	-1,532	-1,775	-2,333	-2,534	-3,143

※ 特別支援学校は含まない。



■ 今後の地域別中学校卒業見込者数

R3.5.1現在 高校教育課調べ



■ 公立高等学校入学定員(令和3年度)

全 日 制

学校名	学 科	定 員	増減
周防大島	普通	60	
	地域創生	30	
岩国	普通	200	
	理数	40	
坂上分校	普通	30	
広瀬分校	普通	25	
岩国総合	総合学科	90	△15
高森	普通	90	
		(注1)	
岩国商業	総合ビジネス	60	
	国際情報	30	
岩国工業	機 械	40	
	電 気	35	
	都市工学	35	
	システム化学	40	
柳井	普通	140	
柳井商工	ビジネス情報	60	
	機 械	30	
	建築・電子	30	
熊毛南	普通	90	
田布施農工	生物生産	30	
	食品科学	30	
	都市緑地	30	
	機械制御	30	
光	普通	160	
	総合学科	80	
下松	普通	160	
華陵	普通	80	
	英語	40	
下松工業	システム機械	40	
	電子機械	40	
	情報電子	40	
	化学工業	40	
熊毛北	普通	30	△5
	ライフデザイン	30	
徳山	普通	240	
	理数	40	
徳山北分校	普通	—	△30
鹿野分校	普通	—	△30
新南陽	普通	140	
徳山商工	総合ビジネス	40	
	情報ビジネス	40	
	機 械	35	△5
	電子情報技術	35	△5
	環境システム	35	△5
南陽工業	機械システム	40	
	電 気	40	
	応用化学	40	

学校名	学 科	定 員	増減
防 府	普通	220	
	衛生看護	40	
佐波分校	普通	35	
防 府 西	総合学科	140	
防 府 商 工	商 業	120	
	情報処理	40	
	機 械	80	
山 口	普通	260	
	理数	40	
徳佐分校	普通	35	
山 口 中 央	普通	180	
西 京	普通	120	
	〃 体育コース	40	
	総合ビジネス	40	
	情報処理	40	
山 口 農 業	生物生産	35	
	食品工学	35	
	生活科学	35	
	環境科学	35	
西市分校	総合学科	40	
宇 部	普通	160	
	探人文社会科学	40	} 80 (注2)
	究自然科学	40	
宇部中央	普通	120	△30
宇 部 西	総合学科	120	△20
宇 部 商 業	商 業	90	△15
	総合情報	30	△5
宇 部 工 業	機 械	35	△5
	電子機械	35	△5
	電気工業	35	△5
小 野 田	普通	160	
厚 狭	普通	90	
	総合家庭	35	
小野田工業	機 械	30	△5
	電子情報	30	△5
	化学工業	30	△5
美 祢 青 嶺	普通	50	
	機 械	25	
	電 気	25	
田 部	普通	30	△5
	総合生活	30	△5
豊 浦	普通	175	
長 府	総合学科	125	
下 関 西	普通	140	△20
	探人文社会科学	40	} 80 (注2)
	究自然科学	40	
下 関 南	普通	130	△10
下 関 北	普通	90	△15

学校名	学 科	定 員	増減
下 関 工 科	機 械 工 学	70	△10
	電 気 工 学	65	△5
	建 設 工 学	35	△5
	応用化学工学	35	
大 津 緑 洋	普通	90	
	生物生産	25	
	生活科学	25	
	海洋技術	25	
	海洋科学	25	
萩	普通	100	
	探人文社会科学	20	} 40 (注2)
究自然科学	20		
奈古分校	総合学科	30	
萩 商 工	総合ビジネス	30	
	情報デザイン	30	
	機械・土木	30	
下 関 商 業	電気・建築	30	
	商 業	130	
	情報処理	30	
全 日 制	計	7,210	△275

定 時 制

学校名	学 科	定 員	増減
岩 国 商 業 (東分校)	普通・昼	40	
	〃・夜	40	
光	普通・夜	40	
下松工業	機械・夜	40	
徳 山	普通・夜	40	
防 府 商 工	普通・夜	40	
山 口	普通・夜	40	
宇 部 中 央	普通・夜	40	
宇 部 工 業	機械・夜	40	
小 野 田	普通・夜	40	
厚 狭	商業・夜	40	
小野田工業	機械・夜	40	
下 関 双 葉	総合学科・昼	40	
	〃・夜	40	
定 時 制	計	560	

通 信 制

学校名	学 科	定 員	増減
山 口	普通	360	
	衛生看護	40	

(△は減を示す)

注1：高森高校の定員は90人ですが、募集人員は、高森高校と中高一貫教育を実施している高森みどり中学校（1学年50人）からの入学者数を差し引いた人数となります。

注2：宇部高校、下関西高校、萩高校については、人文社会科学科と自然科学科を、探究科として一括して募集（くくり募集）します。

※ 徳山高校徳山北分校、徳山高校鹿野分校については、令和3年度以降、生徒募集は行いません。

■ 公立高等学校等の地域別・学科別にみる学校配置(令和3年度募集)

全日制課程	岩国	柳井	周南	防府	厚狭	下関	萩
普通科のみ	高森③ 坂上分校① 広瀬分校①	柳井④ 熊毛南③	下松④ 新南陽④	山口中央⑤ 佐波分校① 徳佐分校①	宇部中央③ 小野田④	豊浦⑤ 下関南④ 下関中等③ 下関北③	
普通科+理数科・英語科・探究科	岩国⑥		徳山⑦ 華陵③	山口⑧	宇部⑥	下関西⑥	萩⑤
普通科+農業科+水産科							大津緑洋⑦
普通科+工業科					美祢青嶺④		
普通科+商業科				西京⑥			
普通科+家庭科			熊毛北②		厚狭④	田部②	
普通科+総合学科			光⑥				
普通科+その他		周防大島③		防府⑦			
総合学科	岩国総合③			防府西④	宇部西③	長府④ 西市分校①	奈古分校①
農業科のみ				山口農業④			
農業科+工業科		田布施農工④					
工業科のみ	岩国工業④		下松工業④ 南陽工業③		宇部工業④ 小野田工業③	下関工科⑥	
工業科+商業科		柳井商工④	徳山商工⑤	防府商工⑥			萩商工④
商業科のみ	岩国商業③				宇部商業④	〔下関商業⑤〕	

①～⑧：学級数

定時制課程	岩国	柳井	周南	防府	厚狭	下関	萩
普通科のみ	東分校		徳山 光	防府商工 山口 (山口松風館)	宇部中央 小野田		
総合学科のみ						下関双葉	
工業科のみ			下松工業		宇部工業 小野田工業		
商業科のみ					厚狭		

通信制課程	岩国	柳井	周南	防府	厚狭	下関	萩
普通科+衛生看護科				山口			
普通科のみ				(山口松風館)			

※ 山口松風館高校は令和4年4月開校予定
 ※ 下線：山口松風館高校開校に伴う募集停止

■ 公立高等学校等の地域別・募集学級数別にみる学校配置（令和3年度募集）

全日制課程

区分	岩国	柳井	周南	防府	厚狭	下関	萩	合計
1学級	坂上分校 広瀬分校			佐波分校 徳佐分校		西市分校	奈古分校	6
2学級			熊毛北			田部		2
3学級	岩国総合 高森 岩国商業	周防大島 熊毛南	華陵 南陽工業		宇部中央 宇部西 小野田工業	下関北 下関中等		12
4学級	岩国工業	柳井 柳井商工 田布施農工	下松 下松工業 新南陽	防府西 山口農業	宇部商業 宇部工業 小野田 厚狭 美祢青嶺	長府 下関南	萩商工	17
5学級			徳山商工	山口中央		豊浦 (下関商業)	萩	5
6学級	岩国		光	防府商工 西京	宇部	下関西 下関工科		7
7学級			徳山	防府			大津緑洋	3
8学級				山口				1
合計	本校	5	5	9	7	9	3	47
	分校	2			2	1	1	6

定時制課程

区分	岩国	柳井	周南	防府	厚狭	下関	萩	合計
1学級			光 下松工業 徳山	<u>防府商工</u> <u>山口</u>	宇部中央 宇部工業 小野田 厚狭 小野田工業			10
2学級	東分校 (昼夜)					下関双葉 (昼夜)		2
合計	本校		3	2	5	1		11
	分校	1						1

※ 山口松風館高校は令和4年4月開校予定

※ 下線：山口松風館高校開校に伴う募集停止

「県立高校将来構想」（期間：平成17～26年度）、「第2期県立高校将来構想」（期間：平成27～令和6年度）に基づき、これまで再編整備を実施

平成16年度募集

○学校数：67校4分校

○1校当たりの平均学級数：3.83



令和3年度募集

○学校数：46校6分校

○1校当たりの平均学級数：4.33

※ 下関商業を含まない。

■ これまでの特色ある学校づくりの取組

総合学科や全日制単位制高校、中高一貫教育校などの導入、特色ある学科等の設置、教育課程の工夫・改善など。

特色ある学校・学科の設置状況（全日制課程）について

中高一貫	高森（併設型） 周防大島（連携型）	下関中等教育学校	
全日制単位制	岩国 宇部中央 下関中等 美祢青嶺 大津緑洋 宇部 山口	熊毛南 萩 高森 豊浦 柳井 光	新南陽 下関南 周防大島 下関西 徳山 防府
総合学科	宇部西 防府西 西市分校	岩国総合 長府 光	光丘 奈古分校
学 科	英 語	華陵	
	理 数	岩国	徳山 山口
	地域創生	周防大島	
	探 究	宇部	下関西 萩
専攻科	防府（衛生看護） 周防大島（福祉）	大津緑洋（航海・機関）	
コミュニティ・スクール	全校導入完了（R2年度）		

- **中高一貫教育校**：中学校と高等学校の教育を一貫して行う学校
- **全日制単位制高校**：学年ごとの進級認定がなく、自分の興味・関心などに応じて学習内容を選択できる学校
- **総合学科**：普通科と専門学科の両方の内容を幅広く学習できる学科
- **コミュニティ・スクール**：学校運営協議会を設置した学校

※ その他、高大連携、姉妹校等の取組もある。

■ これまでの再編整備の状況

年 度	対 象 校		再編整備の内容	新 高 校	
	学校名	課 程		学校名	課 程
平成18年度 (2006年度)	柳井商業高校	全日制	再編統合	柳井商工高校	全日制
	柳井工業高校	全日制			
	徳山商業高校	全日制	再編統合	徳山商工高校	全日制
	徳山工業高校	全日制			
	萩商業高校	全日制	再編統合	萩商工高校	全日制
萩工業高校	全日制				
平成19年度 (2007年度)	安下庄高校	全日制	再編統合	周防大島高校	安下庄校舎 全日制
	久賀高校	全日制			久賀校舎 全日制
	大嶺高校	全日制	再編統合	青嶺高校	全日制
	美祢工業高校	全日制			
平成20年度 (2008年度)	坂上高校	全日制	分校化	岩国高校坂上分校	全日制
	広瀬高校	全日制	分校化	岩国高校広瀬分校	全日制
	鹿野高校	全日制	分校化	徳山高校鹿野分校	全日制
	徳佐高校	全日制	分校化	山口高校徳佐分校	全日制
	熊毛南高校上関分校	全日制	募集停止		
	田布施農業高校大島分校	全日制	募集停止		
	徳佐高校高俣分校	全日制	募集停止		
奈古高校須佐分校	全日制	募集停止			
平成22年度 (2010年度)	田布施農業高校	全日制	再編統合	田布施農工高校	全日制
	田布施工業高校	全日制			
平成23年度 (2011年度)	大津高校	全日制	再編統合	大津緑洋高校	大津校舎 全日制
	日置農業高校	全日制			日置校舎 全日制
	水産高校	全日制			水産校舎 全日制
平成24年度 (2012年度)	防府商業高校	全日制・定時制	工業科の設置	防府商工高校	全日制・定時制
	徳山北高校	全日制	分校化	徳山高校徳山北分校	全日制
	佐波高校	全日制	分校化	防府高校佐波分校	全日制
平成25年度 (2013年度)	美祢高校	全日制	再編統合	美祢青嶺高校	全日制
	青嶺高校	全日制			
平成28年度 (2016年度)	下関中央工業高校	全日制	再編統合	下関工科高校	全日制・定時制
	下関工業高校	全日制・定時制			
	奈古高校	全日制	分校化	萩高校奈古分校	全日制
平成30年度 (2018年度)	響高校	全日制	再編統合	下関北高校	全日制
	豊北高校	全日制			
平成31年度 (2019年度)			新 設	下関双葉高校	定時制
	西市高校	全日制	分校化	山口農業高校西市分校	全日制
	下関西高校	定時制	募集停止		
	下関工科高校	定時制	募集停止		
	(市立)下関商業高校	定時制	募集停止		
令和2年度 (2020年度)	光高校	全日制・定時制	再編統合	光高校	全日制・定時制
	光丘高校	全日制			
令和3年度 (2021年度)	徳山高校徳山北分校	全日制	募集停止		
	徳山高校鹿野分校	全日制	募集停止		

○ 今後の再編整備の予定

年 度	対 象 校		再編整備の内容	新 高 校	
	学校名	課 程		学校名	課 程
令和4年度 (2022年度)			新 設	山口松風館高校	定時制・通信制
	光高校	定時制	募集停止		
	防府商工高校	定時制	募集停止		
	山口高校	定時制・通信制	募集停止		
	宇部工業高校	定時制	募集停止		
	小野田高校	定時制	募集停止		
	厚狭高校	定時制	募集停止		

令和3年(2021年)4月現在

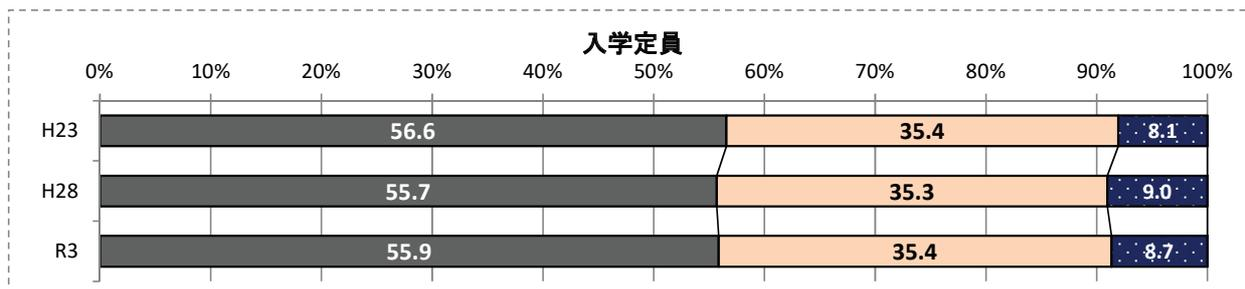
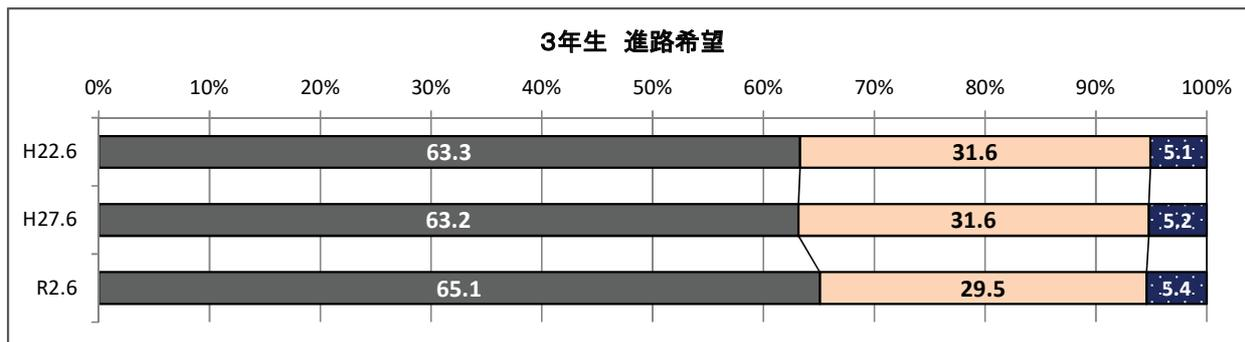
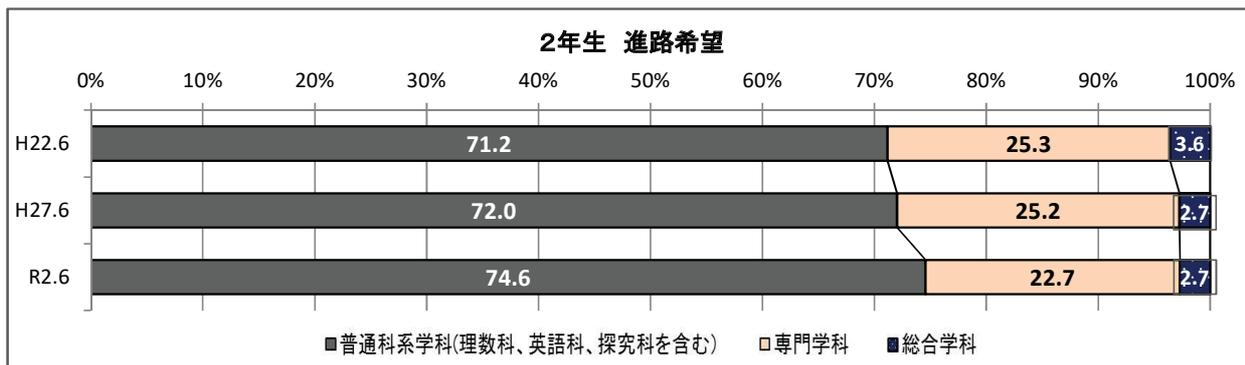
■ 市町立中学校2・3年生の公立高校の学科別希望状況及び入学定員(全日制課程)

調査時期	対象学年等	普通科系	専門学科								小計	総合学科	計
			農業	水産	工業	商業	家庭	看護	その他				
H22.6	中学2年生	人数	6,605	164	46	1,120	540	184	220	70	2,344	332	9,281
		%	71.2	1.8	0.5	12.1	5.8	2.0	2.4	0.8	25.3	3.6	100.0
	中学3年生	人数	6,380	224	39	1,552	884	196	184	108	3,187	512	10,079
		%	63.3	2.2	0.4	15.4	8.8	1.9	1.8	1.1	31.6	5.1	100.0
H27.6	中学2年生	人数	6,787	187	71	1,085	529	177	312	18	2,379	258	9,424
		%	72.0	2.0	0.8	11.5	5.6	1.9	3.3	0.2	25.2	2.7	100.0
	中学3年生	人数	6,123	256	50	1,486	838	203	219	16	3,068	504	9,695
		%	63.2	2.6	0.5	15.3	8.6	2.1	2.3	0.2	31.6	5.2	100.0
R2.6	H28入学定員	人数	4,565	345	50	1,360	940	115	40	40	2,890	740	8,195
		%	55.7	4.2	0.6	16.6	11.5	1.4	0.5	0.5	35.3	9.0	100.0
	中学2年生	人数	5,976	128	65	784	420	134	281	9	1,821	216	8,013
		%	74.6	1.6	0.8	9.8	5.2	1.7	3.5	0.1	22.7	2.7	100.0
R2.6	中学3年生	人数	5,433	186	45	1,188	680	143	205	13	2,460	453	8,346
		%	65.1	2.2	0.5	14.2	8.1	1.7	2.5	0.2	29.5	5.4	100.0
	R3入学定員	人数	4,030	280	50	1,250	810	95	40	30	2,555	625	7,210
		%	55.9	3.9	0.7	17.3	11.2	1.3	0.6	0.4	35.4	8.7	100.0

高校教育課調べ

※ 普通科系には、普通科コース、理数科、英語科、探究科を含む。

※ その他は、H22.6にあっては福祉科、H27.6及びR2.6にあっては地域創生科である。



■ 市町立中学校2・3年生の進路希望調査集計結果

調査実施時期：R2.6～7

地域	学年	生徒数 (5.1)	調査 回答者数	公立全日制													小計	就職	未定	総計										
				普通科系	普通科	普通科コース	理数科	英語科	探究科	農業科	水産科	工業科	商業科	家庭科	看護科	地域創生科					総合学科	計								
岩国	2年生	1,112	1,087	545	460	23	50	8	4	11	3	120	37	6	32	1	67	822	24	4	21	2	33	6	1	64	127	6	104	1,087
	%		97.8	50.1	42.3	2.1	4.6	0.7	0.4	1.0	0.3	11.0	3.4	0.6	2.9	0.1	6.2	75.6	2.2	0.4	1.9	0.2	3.0	0.6	0.1	5.9	11.7	0.6	9.6	
柳井	3年生	1,095	1,056	491	425	5	48	13	0	12	1	178	63	4	15	1	81	846	17	3	37	5	44	4	2	69	161	3	26	1,056
	%		96.4	46.5	40.2	0.5	4.5	1.2	0.0	1.1	0.1	16.9	6.0	0.4	1.4	0.1	7.7	80.1	1.6	0.3	3.5	0.5	4.2	0.4	0.2	6.5	15.2	0.3	2.5	
周南	2年生	523	485	264	237	9	17	1	0	17	4	48	20	7	8	1	4	373	7	5	10	0	24	1	0	11	46	1	53	485
	%		92.7	54.4	48.9	1.9	3.5	0.2	0.0	3.5	0.8	9.9	4.1	1.4	1.6	0.2	0.8	76.9	1.4	1.0	2.1	0.0	4.9	0.2	0.0	2.3	9.5	0.2	10.9	
防府	3年生	555	532	271	252	8	7	4	0	33	0	75	35	5	5	14	443	2	1	25	1	33	3	0	11	73	2	11	532	
	%		95.9	50.9	47.4	1.5	1.3	0.8	0.0	6.2	0.0	14.1	6.6	0.9	0.9	0.9	2.6	83.3	0.4	0.2	4.7	0.2	6.2	0.6	0.0	2.1	13.7	0.4	2.1	
厚狭	2年生	2,110	2,030	1,177	1,021	46	71	36	3	24	12	226	65	19	46	3	27	1,599	24	5	32	3	81	12	4	48	180	8	214	2,030
	%		96.2	58.0	50.3	2.3	3.5	1.8	0.1	1.2	0.6	11.1	3.2	0.9	2.3	0.1	1.3	78.8	1.2	0.2	1.6	0.1	4.0	0.6	0.2	2.4	8.9	0.4	10.5	
下関	3年生	1,977	1,895	1,070	978	22	53	14	3	27	8	258	109	21	44	4	71	1,612	14	9	43	7	104	6	2	23	185	12	63	1,895
	%		95.9	56.5	51.6	1.2	2.8	0.7	0.2	1.4	0.4	13.6	5.8	1.1	2.3	0.2	3.7	85.1	0.7	0.5	2.3	0.4	5.5	0.3	0.1	1.2	9.8	0.6	3.3	
萩	2年生	2,499	2,415	1,518	1,344	77	83	7	7	39	7	90	127	31	82	1	55	1,950	25	15	69	2	58	8	5	62	204	18	203	2,415
	%		96.6	62.9	55.7	3.2	3.4	0.3	0.3	1.6	0.3	3.7	5.3	1.3	3.4	0.0	2.3	80.7	1.0	0.6	2.9	0.1	2.4	0.3	0.2	2.6	8.4	0.7	8.4	
萩	3年生	2,453	2,375	1,394	1,323	39	27	3	2	79	7	144	178	36	75	2	109	2,024	22	9	95	15	48	21	5	48	232	7	81	2,375
	%		96.8	58.7	55.7	1.6	1.1	0.1	0.1	3.3	0.3	6.1	7.5	1.5	3.2	0.1	4.6	85.2	0.9	0.4	4.0	0.6	2.0	0.9	0.2	2.0	9.8	0.3	3.4	
萩	2年生	1,871	1,779	1,056	942	37	35	14	28	18	11	138	40	36	42	1	20	1,362	24	4	71	2	102	8	15	28	226	9	154	1,779
	%		95.1	59.4	53.0	2.1	2.0	0.8	1.6	1.0	0.6	7.8	2.2	2.0	2.4	0.1	1.1	76.6	1.3	0.2	4.0	0.1	5.7	0.4	0.8	1.6	12.7	0.5	8.7	
萩	3年生	1,909	1,825	937	872	12	8	0	45	12	4	251	86	39	34	1	73	1,437	16	2	122	3	150	10	3	21	309	12	49	1,825
	%		95.6	51.3	47.8	0.7	0.4	0.0	2.5	0.7	0.2	13.8	4.7	2.1	1.9	0.1	4.0	78.7	0.9	0.1	6.7	0.2	8.2	0.5	0.2	1.2	16.9	0.7	2.7	
萩	2年生	1,946	1,853	1,084	967	35	18	13	51	8	15	124	98	32	57	2	36	1,456	32	9	47	2	30	6	13	58	156	14	186	1,853
	%		95.2	58.5	52.2	1.9	1.0	0.7	2.8	0.4	0.8	6.7	5.3	1.7	3.1	0.1	1.9	78.6	1.7	0.5	2.5	0.1	1.6	0.3	0.7	3.1	8.4	0.8	10.0	
萩	3年生	1,877	1,809	951	880	25	9	1	36	12	8	224	157	28	23	0	91	1,494	25	3	106	3	40	15	9	62	235	13	39	1,809
	%		96.4	52.6	48.6	1.4	0.5	0.1	2.0	0.7	0.4	12.4	8.7	1.5	1.3	0.0	5.0	82.6	1.4	0.2	5.9	0.2	2.2	0.8	0.5	3.4	13.0	0.7	2.2	
萩	2年生	581	568	332	305	3	14	0	10	11	13	38	33	3	14	0	7	451	2	4	30	0	3	2	1	29	65	1	45	568
	%		97.8	58.5	53.7	0.5	2.5	0.0	1.8	1.9	2.3	6.7	5.8	0.5	2.5	0.0	1.2	79.4	0.4	0.7	5.3	0.0	0.5	0.4	0.2	5.1	11.4	0.2	7.9	
萩	3年生	598	594	319	287	4	2	0	26	11	17	58	52	10	9	0	14	490	3	4	42	2	7	4	0	24	79	4	14	594
	%		99.3	53.7	48.3	0.7	0.3	0.0	4.4	1.9	2.9	9.8	8.8	1.7	1.5	0.0	2.4	82.5	0.5	0.7	7.1	0.3	1.2	0.7	0.0	4.0	13.3	0.7	2.4	
計	2年生	10,642	10,217	5,976	5,276	230	288	79	103	128	65	784	420	134	281	9	216	8,013	138	46	280	11	331	43	39	300	1,004	57	959	10,217
	%		96.0	58.5	51.6	2.3	2.8	0.8	1.0	1.3	0.6	7.7	4.1	1.3	2.8	0.1	2.1	78.4	1.4	0.5	2.7	0.1	3.2	0.4	0.4	2.9	9.8	0.6	9.4	
計	3年生	10,464	10,086	5,433	5,017	115	154	35	112	186	45	1,188	680	143	205	13	453	8,346	99	31	470	36	426	63	21	258	1,274	53	283	10,086
	%		96.4	53.9	49.7	1.1	1.5	0.3	1.1	1.8	0.4	11.8	6.7	1.4	2.0	0.1	4.5	82.7	1.0	0.3	4.7	0.4	4.2	0.6	0.2	2.6	12.6	0.5	2.8	

■ 公立高等学校等卒業者の学科別進路状況(全日制課程)

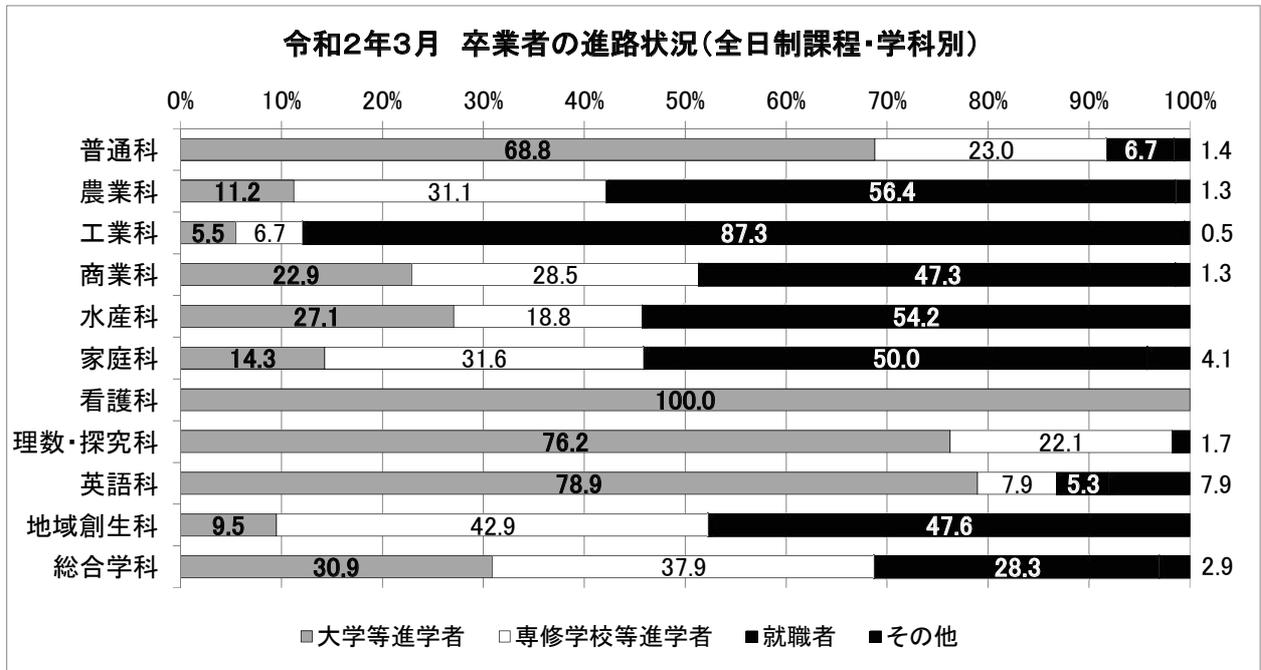
(令和2年3月卒業者)

区分	大学等進学者		専修学校等進学者		就職者		その他		合計 人数
	人数	(%)	人数	(%)	人数	(%)	人数	(%)	
普通科	2,787	68.8	933	23.0	273	6.7	58	1.4	4,051
農業科	35	11.2	97	31.1	176	56.4	4	1.3	312
工業科	72	5.5	88	6.7	1,146	87.3	6	0.5	1,312
商業科	207	22.9	257	28.5	427	47.3	12	1.3	903
水産科	13	27.1	9	18.8	26	54.2	0	0.0	48
家庭科	14	14.3	31	31.6	49	50.0	4	4.1	98
看護科	39	100.0	0	0.0	0	0.0	0	0.0	39
理数・探究科	231	76.2	67	22.1	0	0.0	5	1.7	303
英語科	30	78.9	3	7.9	2	5.3	3	7.9	38
地域創生科	2	9.5	9	42.9	10	47.6	0	0.0	21
総合学科	211	30.9	259	37.9	193	28.3	20	2.9	683
合計	3,641	46.6	1,753	22.5	2,302	29.5	112	1.4	7,808

高校教育課「卒業者等の進路状況調査」から作成

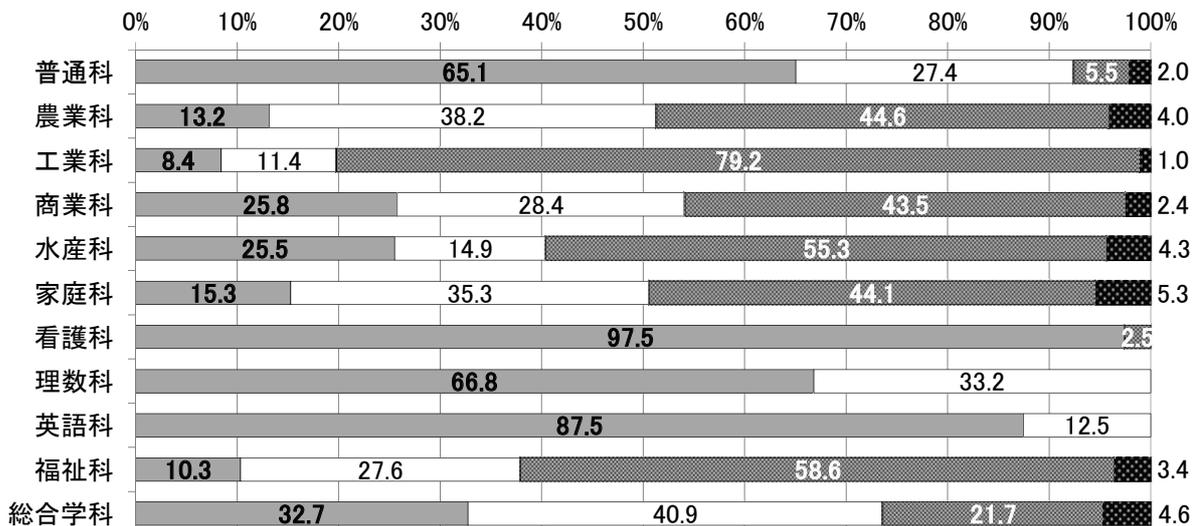
(注)

- 1 「大学等進学者」とは、大学、短期大学、高等学校専攻科及び特別支援学校高等部専攻科へ進学した者(いわゆる現役進学者をいう。また、進学して同時に就職した者を含む。)をいう。
- 2 「専修学校等進学者」とは、専修学校、各種学校(予備校を含む。)及び公共職業訓練施設等への進(入)学(所)した者をいう(これらの学校等へ進(入)学(所)して同時に就職した者を含む。)
- 3 「就職者」には、進(入)学して同時に就職した者は含まない。
- 4 「その他」とは、「一時的な仕事に就いた者」及び進学も就職もしていない者等をいう。



【参考】

平成22年3月 卒業者の進路状況(全日制課程・学科別)



■ 県外流出の状況

【高校教育課調べ】

○ 中学校卒業時点

卒業年月	県外への進学者数		進学先の状況			
		選抜性の高い大学への進学希望	広島県	福岡県	島根県	その他
H29.3	345	17	84	88	49	124
H30.3	336	22	94	86	41	115
H31.3	365	29	90	95	31	149
R2.3	379	35	94	102	57	126
R3.3	384	40	93	107	44	140

地域別（R3年度）

地域	県外への進学者数		進学先の状況			
		選抜性の高い大学への進学希望	広島県	福岡県	島根県	その他
岩国	95	10	74	5	2	14
柳井	18	1	3	1	1	13
周南	41	5	4	9	6	22
防府	69	3	5	9	15	40
厚狭	24	1	2	9	1	12
下関	101	15	2	69		30
萩	28	3	1	2	19	6
その他	8	2	2	3		3
全県	384	40	93	107	44	140

詳細

目的	勉学	スポーツ	文化	その他	不明	計
人数	130	127	16	108	3	384
計に対する割合	33.9%	33.1%	4.2%	28.1%	0.8%	

○ 小学校卒業時点

卒業年月	県外への進学者数		進学先の状況			
		選抜性の高い大学への進学希望	広島県	福岡県	島根県	その他
H29.3	157	37	52	42	2	61
H30.3	175	59	47	51	2	75
H31.3	179	64	70	46		63
R2.3	179	63	67	49		63
R3.3	156	50	56	41	4	55

地域別（R3年度）

地域	県外への進学者数		進学先の状況			
		選抜性の高い大学への進学希望	広島県	福岡県	島根県	その他
岩国	50	10	37	3	1	9
柳井	4		3	1		
周南	20	7	11	1	1	7
防府	24	7	2	5	1	16
厚狭	8	2		3		5
下関	37	20	2	25		10
萩	5			2	1	2
その他	8	4	1	1		6
全県	156	50	56	41	4	55

詳細

目的	勉学	スポーツ	文化	その他	不明	計
人数	86	7		62	1	156
計に対する割合	55.1%	4.5%		39.7%	0.6%	